

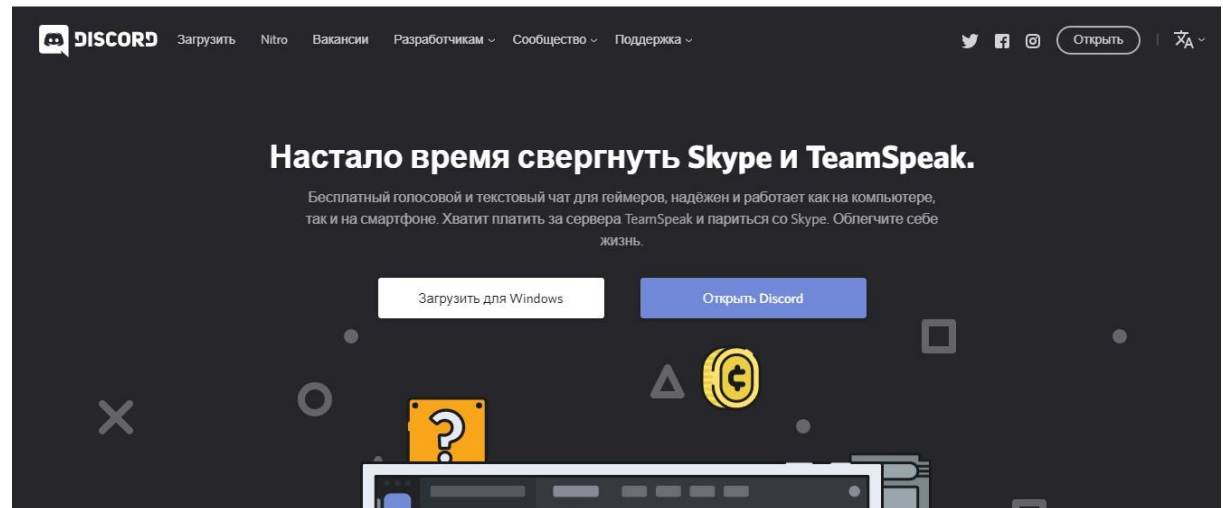
Дистанционное обучение на платформе «Discord»

Учебное пособие для студентов и преподавателей ГБПОУ СК
«Буденновский медицинский колледж»

Базовая инструкция

1. Запускаем программу «Discord»

- а. Мобильная версия приложения доступна на GooglePlay и AppStore
- б. Через браузер по ссылке <https://discordapp.com/>
- с. Через приложение для Windows.



*Первичный вход

- Первичный вход в учебную комнату осуществляется по ссылке, которая будет предоставлена преподавателем



Join the Факультетска...

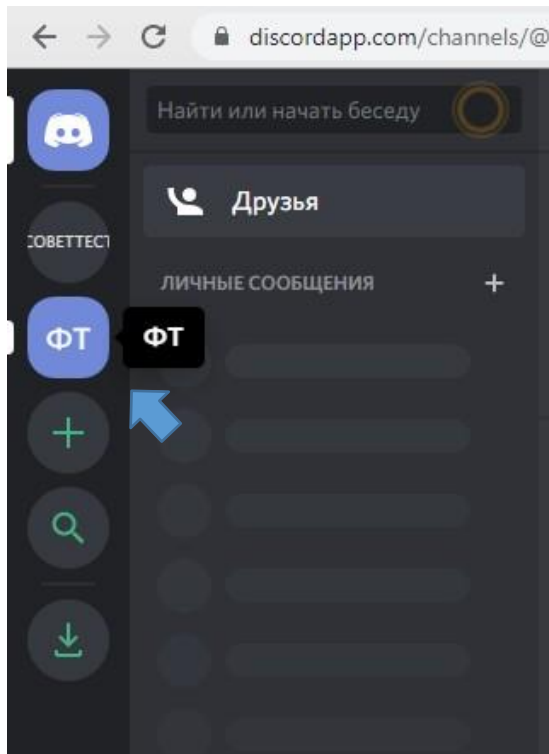
discord.gg

00:44

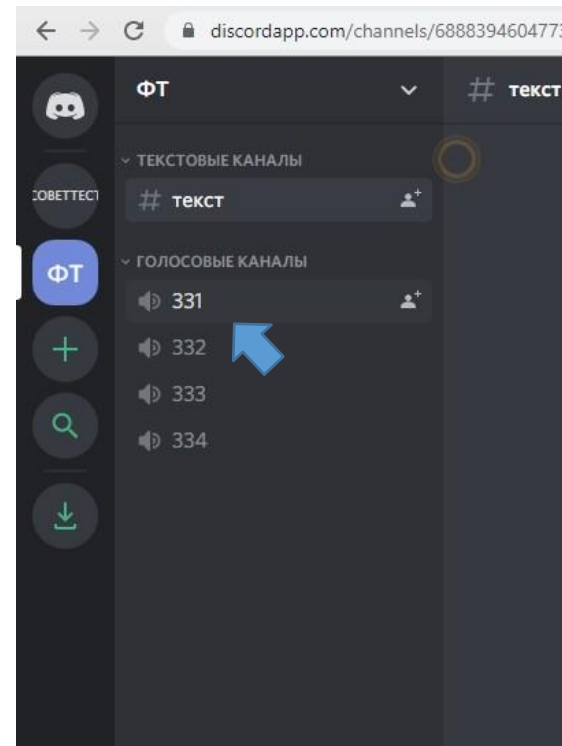
2. Заходим на занятие

1. Находим сервер с названием преподавателя, у которого должно быть занятие (в соответствии с вашим расписанием)
2. Выбираем канал, в названии которого указана ваша группа(ы)

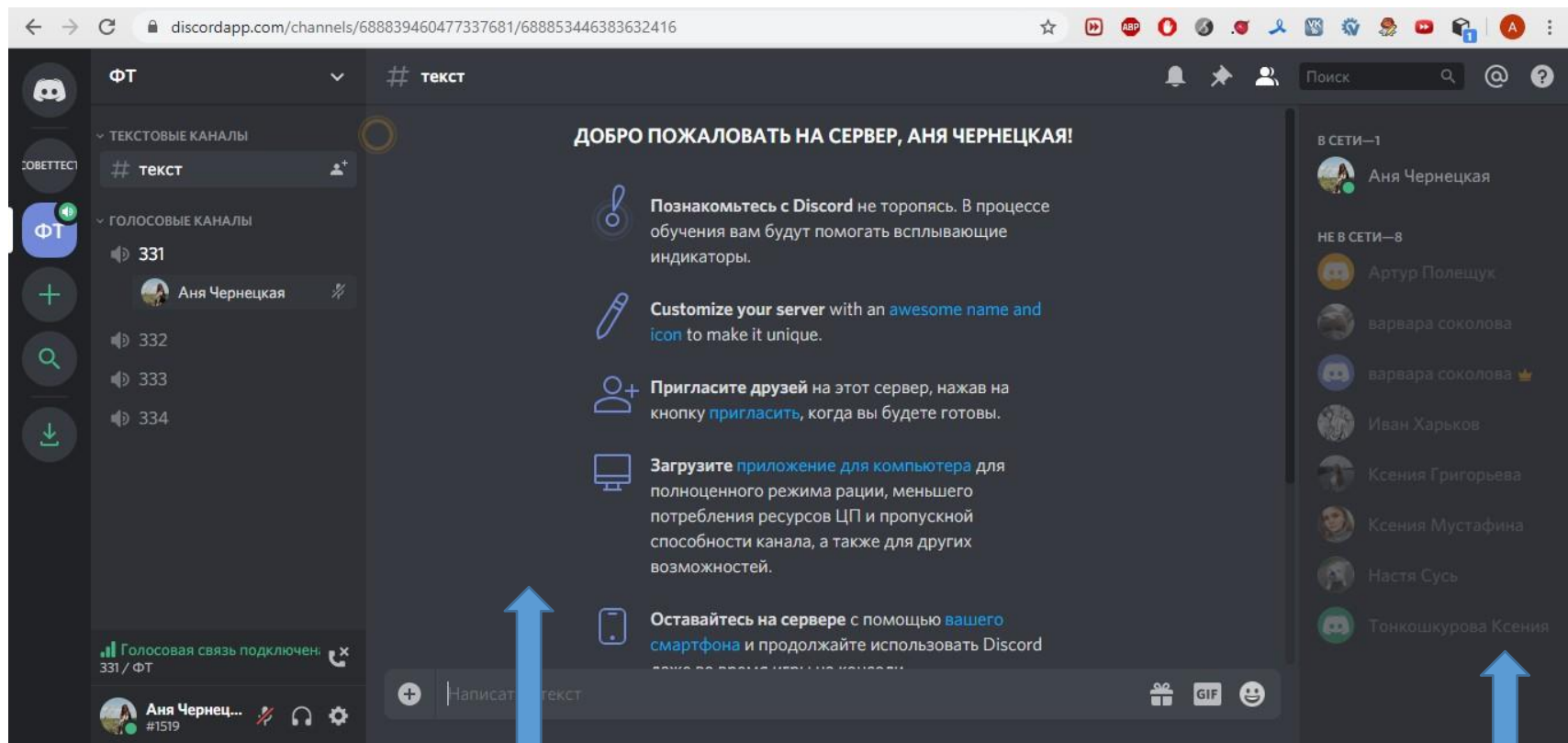
1.



2.



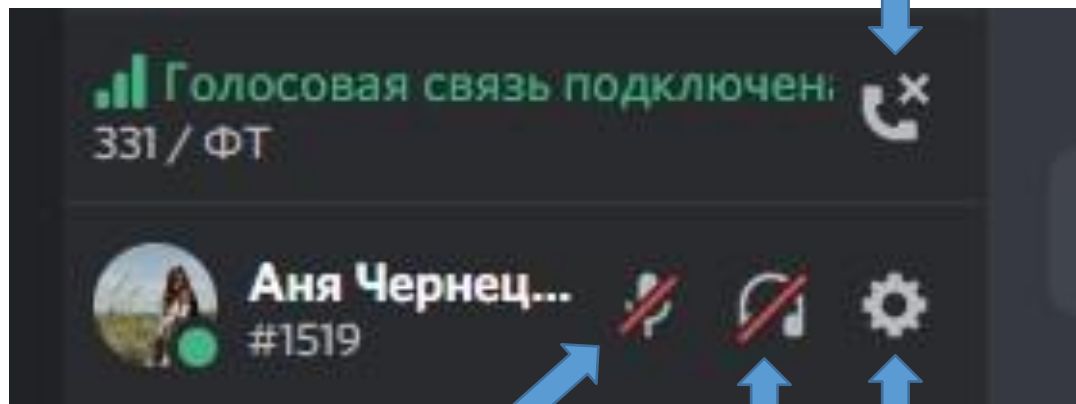
Поздравляю, вы находитесь на занятии



Чат, где вы можете общаться с преподавателем, получать дз, пособия и т.д.

Список ваших одноклассников (преподаватель видит, кто в данный момент находится в учебной комнате)

Выход из голосового канала



Выключение
микрофона (вас
не слышно)

Выключение
звука (вы не
слышите)

Настройки
аккаунта

Важно!

- В своем аккаунте указывайте ваши настоящие имя и фамилию, чтобы преподаватель мог отслеживать посещаемость
- Дистанционное обучение не освобождает вас от посещения занятий
- Отключайте микрофон, если в нем нет необходимости (значок микрофона)
- Преподаватель видит, если вы отключили у себя звук (значок наушников)